







Räder:

29G100r

RHOMBUS 



## Technische Daten

Durchmesser		100 mm
Laufflächenbreite		30 mm
Nabenlänge		35 mm
Achsbohrung		12 mm
Tragkraft		100 kg
Gewicht		150 g

## Rad

thermoplastische Elastomer-Bandage (TPE),  
eisengrau RAL 7011 (Shore A 80)

Kunststoff-Radkörper silbergrau RAL 7001 ohne  
Fadenschutz

Gleitlager

Kontaktverfärbung auf unversiegelten Böden  
möglich!>>