







Räder:

WFCV 1503 6000



Technische Daten

Durchmesser		150 mm
Radbreite		38 mm
Nabenlänge		57 mm
Achsbohrung		20 mm
Tragkraft		730 kg
Gewicht		2.58 kg

Rad

Gußrad mit aufvulkanisierter Vulkollanbereifung

92° Shore A

Mit zwei Präzisionskugellagern