







Räder:

WFCV 2003 6000



Technische Daten

Durchmesser		200 mm
Radbreite		45 mm
Nabenlänge		57 mm
Achsbohrung		20 mm
Tragkraft		1100 kg
Gewicht		4.2 kg

Rad

Gußrad mit aufvulkanisierter Vulkollanbereifung

92° Shore A

Mit zwei Präzisionskugellagern