







Räder:

WPPB 1603 2000



Technische Daten

Durchmesser		160 mm
Radbreite		45 mm
Nabenlänge		60 mm
Achsbohrung		20 mm
Tragkraft		220 kg
Gewicht		0.9 kg

Rad

Polyamid-Rad mit elastischer blauer Gummibereifung (Shore A 70) und Rollenlager