







Räder:

WPPP 1002 1000



Technische Daten

Durchmesser		100 mm
Radbreite		36 mm
Nabenlänge		40 mm
Achsbohrung		12 mm
Tragkraft		125 kg
Gewicht		0.1 kg



Rad

Weisses Polypropylen-Rad mit Gleitlager