






Räder:

WHCU 1503 63520



Technische Daten

Durchmesser		150 mm
Radbreite		35 mm
Nabenlänge		35 mm
Achsbohrung		20 mm
Tragkraft		450 kg



Rad

Gußrad mit aufvulkanisierter Polyurethanbereifung (Shore A 92) und zwei Kegelrollenlagern