







Räder:

WHSU 3003 61035



Technische Daten

Durchmesser		300 mm
Radbreite		100 mm
Nabenlänge		100 mm
Achsbohrung		35 mm
Gewindestift		35 mm
Tragkraft		3000 kg



Rad

Räder mit geschweisstem Stahl-Radkörper -
gegossene Polyurethan-Bereifung 90 Shore A