







Räder:

WLFL 1602 1000



Technische Daten

Durchmesser		160 mm
Radbreite		50 mm
Nabenlänge		58 mm
Achsbohrung		20 mm
Tragkraft		250 kg
Gewicht		0.3 kg

Rad

Phenolharz-Rad mit Gleitlager.
Betriebstemperaturen -40° tot +250°C